


Welcome at **Equine Registration System**

Galop.be

Galop.be Equine Registration System (ERS)



ERS Startpagina

Inschrijven / Bestellen

Mijn gegevens beheren

Nieuwe account aanmaken

Wat is ERS?

Contacteer ons

Galop.be Equine Registration System (ERS)

Welkom

Welkom op het Equine Registration System van Galop.be.

Met deze inschrijvingsmodule willen we het niet alleen de organisatoren gemakkelijker maken maar ook de gebruiker.

Zo is ERS een universele inschrijvingsmodule voor de Hippische Sector. Deze module kan gebruikt worden voor wedstrijden, stallenverhuur, clinics, ticketverkoop,....

Via deze module hoeft een ruiter of eigenaar zich slecht één maal te registreren maar kan hij zich wel inschrijven voor alle wedstrijden die via deze unieke inschrijvingsmodule werken.

Elke ruiter krijgt een account zodat hij zijn paarden slechts éénmaal moet ingeven en hij zijn inschrijvingen zelf kan beheren.

Tal van organisaties hebben al toegezegd voor deze module nl

- Hippisch Centrum De Warre
- De Breugelhoeve
- Manege De Leistert (NL)
- Manege Heikant (NL)
- Hippisch Centrum Azelhof
- Hippisch Centrum Wisbecq
- Vrijspringen Moorsele
- Veulenkampioenschap Evergem
- Antwerps Veulenkampioenschap
- Vrijspringen Ternat
- Vrijspringen Broechem
- Manege Panhof
- Clinic Anky Van Grunsven (Moorsele & De Ijzeren Man (NL))

Inloggen

ERS-nummer: ERS -

Wachtwoord:

Inloggen

Klik hier indien u een nieuwe gebruiker bent

Wachtwoord vergeten?

Documentatie

ERS gebruikershandleiding

Laatste nieuws galop.be

Toch Winst Voor Belgen?

Mennen In Bornem, Een Terugblik

Belgen Sterk Gestart

Gefeliciteerd Jubilerende Grensmenners Striibeek!

Donckers In Italië

Deraedt Imponeert In Duinkerke

De Vier Landsheren 2007: 650 Tevreden Deelnemers

Talissa Witteboon En Kai Vering Winnen GL In Brussel

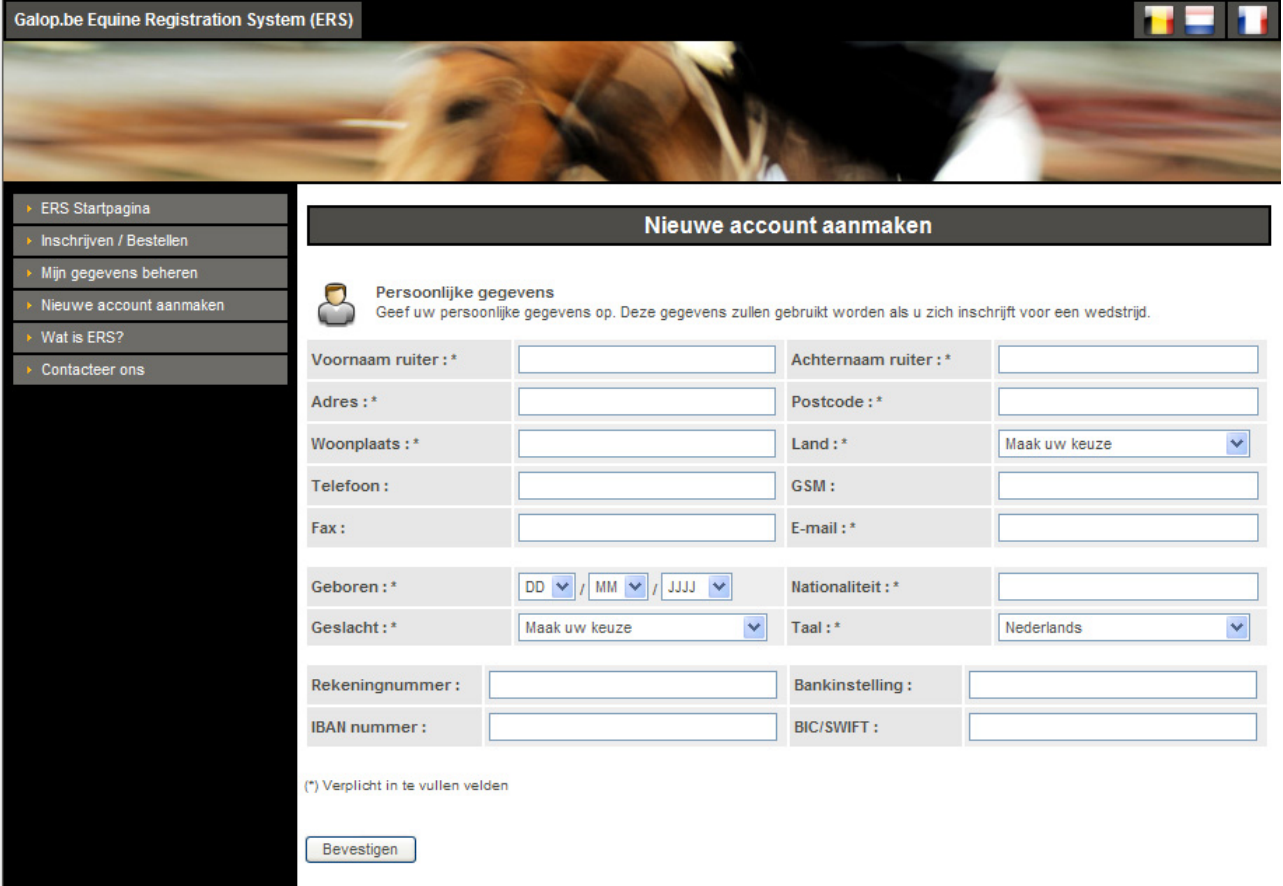
Wathelet Terug Belg?

Open Dag Van Het Jonge Paard

Information & directions for use

- How do I create my account?
- How do I manage my data?
- How do I enter for a show?
- How do I delete an entry?

How do I create my account?



The screenshot shows the Galop.be Equine Registration System (ERS) website. The header includes the site name and flags for Belgium, the Netherlands, and France. A sidebar on the left contains navigation links: ERS Startpagina, Inschrijven / Bestellen, Mijn gegevens beheren, Nieuwe account aanmaken (highlighted), Wat is ERS?, and Contacteer ons. The main content area is titled 'Nieuwe account aanmaken' and features a user icon and the text 'Persoonlijke gegevens. Geef uw persoonlijke gegevens op. Deze gegevens zullen gebruikt worden als u zich inschrijft voor een wedstrijd.' Below this is a form with various input fields and dropdown menus.

| | | | |
|---------------------|----------------------|-----------------------|----------------------|
| Voornaam ruiter : * | <input type="text"/> | Achternaam ruiter : * | <input type="text"/> |
| Adres : * | <input type="text"/> | Postcode : * | <input type="text"/> |
| Woonplaats : * | <input type="text"/> | Land : * | Maak uw keuze ▼ |
| Telefoon : | <input type="text"/> | GSM : | <input type="text"/> |
| Fax : | <input type="text"/> | E-mail : * | <input type="text"/> |
| Geboren : * | DD ▼ / MM ▼ / JJJJ ▼ | Nationaliteit : * | <input type="text"/> |
| Geslacht : * | Maak uw keuze ▼ | Taal : * | Nederlands ▼ |
| Rekeningnummer : | <input type="text"/> | Bankinstelling : | <input type="text"/> |
| IBAN nummer : | <input type="text"/> | BIC/SWIFT : | <input type="text"/> |

(*) Verplicht in te vullen velden

Step 1: Under the button to log in you'll find a link; click here if you are a new user. Put in all your data here. The data regarding your account number and bank are necessary for organizations to do online payments; they need this info to deposit prize-money etc;

Attention, you need to create a login for each rider, the data of this person will show on the starting-order and the results. For example: (a father cannot create an account on his name and use this account to enter his 2 sons, he needs to create an account for each son and then use them separately to make a proper entry.)

Step2: A confirmation-screen will show now and an e-mail is send with all log-in data.

Step3: You can log-in now on the Equine Registration System (**Attention!** Before you can make an entry you need to register your horses in the database, see item below.)



How do I manage my data?

Under “manage my data” there are 7 parts which the account can manage himself

a) Manage horse-data

Data-management of the horses you want to compete at a show or event. Don't forget to put in the pedigree or chip-number, some organization oblige you to put in the pedigree or chip-number.

b) Personal data

Change of personal data. This information will be used when entering for a show.

c) Manage assistants data

This item will only be used for equestrian disciplines like carriage driving, vaulting,... A driver needs the assistance of several grooms. These grooms also have to be entered with the organization at all times.

d) Picture gallery

Provide yourself, the riders and your horses with a picture. These can be used by organizers.

e) Shopping cart

Here you get an overview of invalidated orders, don't forget to confirm them in time, the organization can put in a time-limit for how long they can stay in the system, as invalidated orders do reserve places on the startinglist.

f) Entries


Take a look at your present entries (magnifying-glass) and download or print your entry-slip. One can also cancel entries. The time-limit depends on the organization which is

mostly 24.00 H before closing-time. If the organization has an online payment-system you can also make your deposits here (green notes).

g) Changing password

Change the password you use to login.

Galop.be Equine Registration System (ERS)



- Ponycriterium Startpagina
- ERS Startpagina
- ERS Administratie
- Wedstrijden beheren
- Inschrijven / Bestellen
- Mijn gegevens beheren
- Wat is ERS?
- Website
- Contacteer ons

Welkom PETER.

U heeft 1 item(s) in uw winkelwagen, [klik hier](#).

Om uit te loggen, [klik hier](#).

Inschrijven voor een wedstrijd / Tickets bestellen

Organisatie

Ponycriterium

Evenement

Flemalle 17/11

Proeven en onderdelen

| | Datum / Tijd | Naam van de proef/onderdeel | Inschrijven van / tot | Inschrijvingen | Prijs | |
|--|--------------|---|-------------------------------------|----------------|--------|--------------------------------|
| | 17/11/2007 | class 1 : pony 70cm | 17/10/2007 00:00 - 14/11/2007 13:00 | 15 / 15 | 8.00 € | Inschrijvingen |
| | 17/11/2007 | class 2a : pony A B max127 85cm | 17/10/2007 00:00 - 14/11/2007 13:00 | 5 / 15 | 8.00 € | Inschrijvingen |
| | 17/11/2007 | class 2b : pony C-D 85cm | 17/10/2007 00:00 - 14/11/2007 13:00 | 30 / 30 | 8.00 € | Inschrijvingen |
| | 17/11/2007 | class 3 : pony 95cm | 17/10/2007 00:00 - 14/11/2007 13:00 | 55 / 55 | 8.00 € | Inschrijvingen |
| | 17/11/2007 | class 4 : pony 110cm | 17/10/2007 00:00 - 14/11/2007 13:00 | 30 / 30 | 8.00 € | Inschrijvingen |
| | 17/11/2007 | class 5 : pony 120cm | 17/10/2007 00:00 - 14/11/2007 13:00 | 8 / 25 | 8.00 € | Inschrijvingen |
| | 17/11/2007 | class 6 : horses juniors+children 115cm | 17/10/2007 00:00 - 14/11/2007 13:00 | 17 / 20 | 8.00 € | Inschrijvingen |
| | 17/11/2007 | class 7 : horses juniors+children 125cm | 17/10/2007 00:00 - 14/11/2007 13:00 | 5 / 20 | 8.00 € | Inschrijvingen |

[Inschrijven](#) [Startpagina](#)

☒ De inschrijvingen zijn gesloten
☒ Het maximaal aantal inschrijvingen is bereikt
☒ U heeft het maximaal aantal combinaties/stuks per gebruiker bereikt

How do I enter for a show?

Step1: Choose an organization, event and class (if you enter via the site of the organization then you don't have to select "organization" anymore), the icons below make clear which classes are still open to enter.

Step 2: Select the horse you want to enter


Step 3: Should the organization decide that the rider is free to choose his own starting-position then you can pick the starting-number you like. In case a starting-number is followed by "*", it means that the position is already taken, so you can only use this number if you also know the TOKEN (password) for this position. The organization can also have classes where you cannot pick your own starting-number, and then the question will not rise. After the closing-day the organization will make a final startinglist that will either show on the site of the organization or on the ers-module.

Step 4: Click on the checkboxes below to confirm your entry for this class.

Step 5: Now you get an overview of your entry. If this was your last entry for the show then you can confirm your order = shopping-cart

Step 6: Via "manage my data" you can look at your entries and print them eventually. It's also possible (if the organization allows it) to cancel your entry in case of error or if you're not able to compete.

Galop.be Equine Registration System (ERS)



Inschrijvingen / Bestellingen

Inschrijvingen / Bestellingen
Raadpleeg uw bestellingen, voer betalingen uit en download of print uw inschrijvingsbewijs.




[Terugkeren](#)



Details van de bestelling

| | | | |
|---------------------------------|----------|--------------------------------------|------------|
| Bestelnummer : | # 18813 | Datum van bestelling : | 18/10/2007 |
| Aantal actieve inschrijvingen : | 1 | Aantal geannuleerde inschrijvingen : | 0 |
| Betaald : | Neen | Datum van betaling : | - |
| Te betalen bedrag : | 8.00 EUR | Betaald bedrag : | - |
| Betalingsnummer : | - | Betaalmethode : | - |

Inhoud van de bestelling

U kan op de iconen klikken op het einde van elke regel. Grijsgekleurde iconen zijn niet actief.

 = Inschrijving annuleren
 = De inschrijving is geannuleerd
 = Lijst met inschrijvingen bekijken

| Ref. Nr. | Proef/Onderdeel | Paarden | Positie | Aantal | | |
|-----------|-----------------|---------|---------|--------|---|---|
| 1 # 19282 | class 1: 100cm | jhljlkj | 2 | - |  |  |

How do I cancel my entry?

Under "manage my data" you'll find the button "my entries". Below you'll find all the entries you've already done for the next shows. By pushing on the magnifying-glass you can look at the details of the show, you can cancel the entry here by clicking on the red spot with a white cross. **ATTENTION! It's the organizer who decides till when you can cancel, if it's not possible anymore, you will not be able to use the button and you'll have to inform the organization.**

